



NOTĂ INFORMATIVĂ

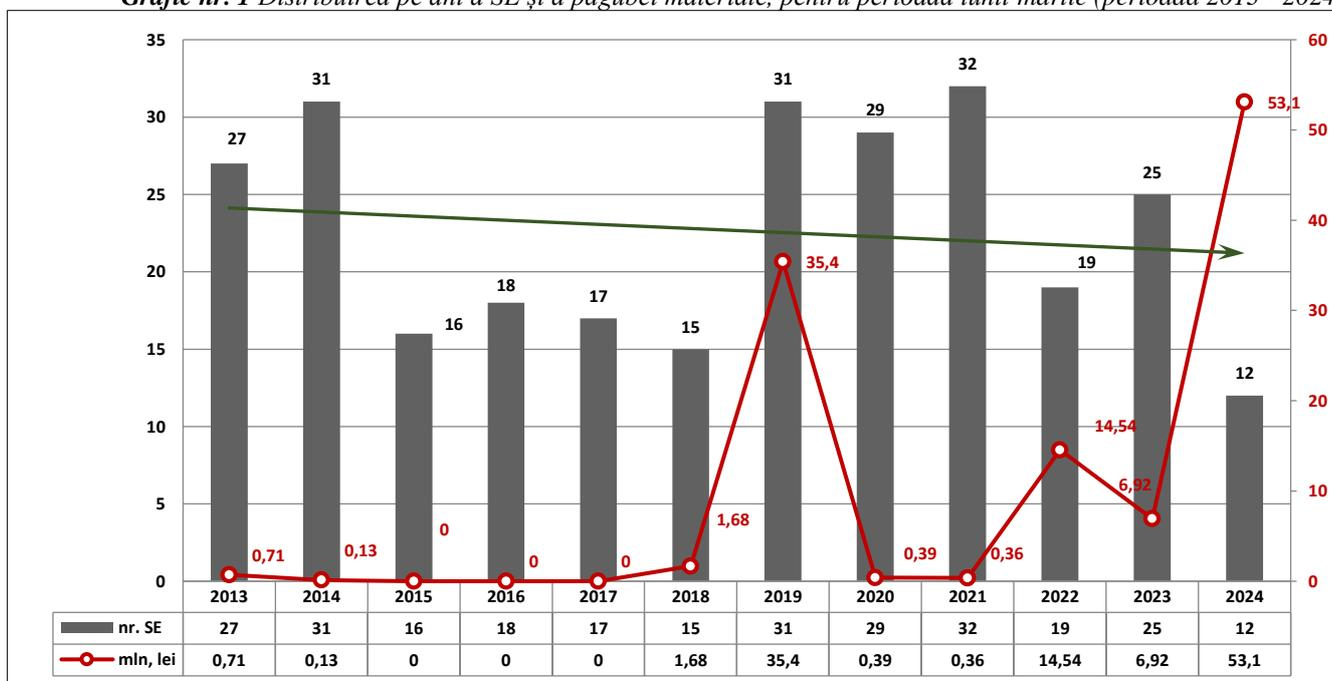
cu privire la situațiile excepționale (incendii)
și situațiile de urgență cu impact asupra populației,
ce s-au produs pe parcursul lunii Martie 2024

1. Situațiile excepționale

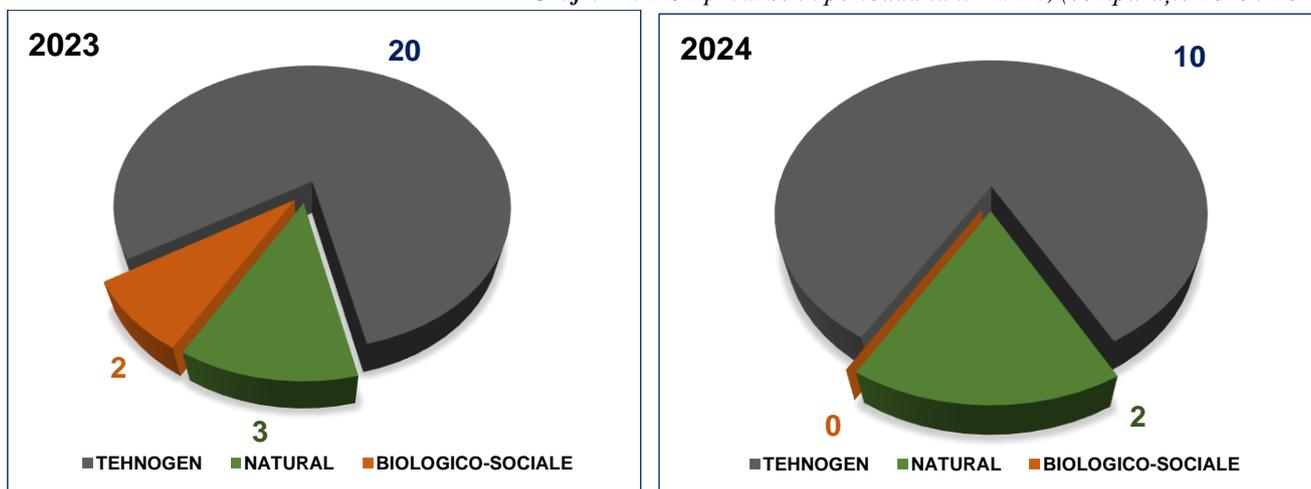
În luna martie a anului 2024 au fost înregistrate **12** situații excepționale (SE), comparativ cu 25 SE în aceeași perioadă a anului 2023, (reprezentând o micșorare de 52%).

Prejudiciul material înregistrat în urma acestor SE a fost în sumă de **53 mln 108 mii 300 lei**, în comparație cu 6 mln 926 mii 400 lei, în aceeași perioadă a anului 2023, (reprezentând o majorare de 1225%).

Grafic nr. 1 Distribuția pe ani a SE și a pagubei materiale, pentru perioada lunii martie (perioada 2013 - 2024)



Grafic nr. 2 SE produse în perioada luni martie, (comparație 2023 / 2024)



1.1. Din numărul total de SE în luna martie s-au înregistrat:

A. 10 SE cu caracter tehnogen (20 SE din aceeași perioadă a anului 2023).

Depistarea munițiilor neexplodate – raioanele Leova (2 SE), Căușeni (2 SE), Anenii Noi, Criuleni, Orhei, Ungheni, Hîncești și mun. Bălți.



Figura nr. 1 raionul Căușeni s. Cîrnățeni



Figura nr. 2 raionul Orhei s. Bolohan



Figura nr. 3 raionul Anenii Noi s. Serpeni

B. 2 SE cu caracter natural (3 SE în aceeași perioadă a anului 2023), în urma cărora a fost înregistrată o pagubă materială de **53 mln 108 mii 300 lei (6 mln 242 mii 100 lei în anul 2023).**

- *Secetă* – raionul Cantemir și UTA Găgăuzia.



Figura nr. 4 și 5 UTA Găgăuzia (Chirsova, Congaz)



Figura nr. 5 și 7 raionul Cantemir, satele Ciobalaccia, Gotești.

- *Vijelie (Vânt puternic) – raioanele Drochia și Ungheni.*



Figura nr. 8 și 9 raionul Ungheni, satul Coșeni



Figura nr. 10 și 11 raionul Drochia, satul Moara de Piatră

C. 0 SE cu caracter biologic-social (2 SE în aceeași perioadă a anului), și astfel a fost înregistrată o pagubă materială de **0 lei** (684 mii 300 lei în anul 2023).

În urma situațiilor excepționale produse în luna MARTIE a anului 2024 nu au fost înregistrate persoane *spitalizate și decedate.*

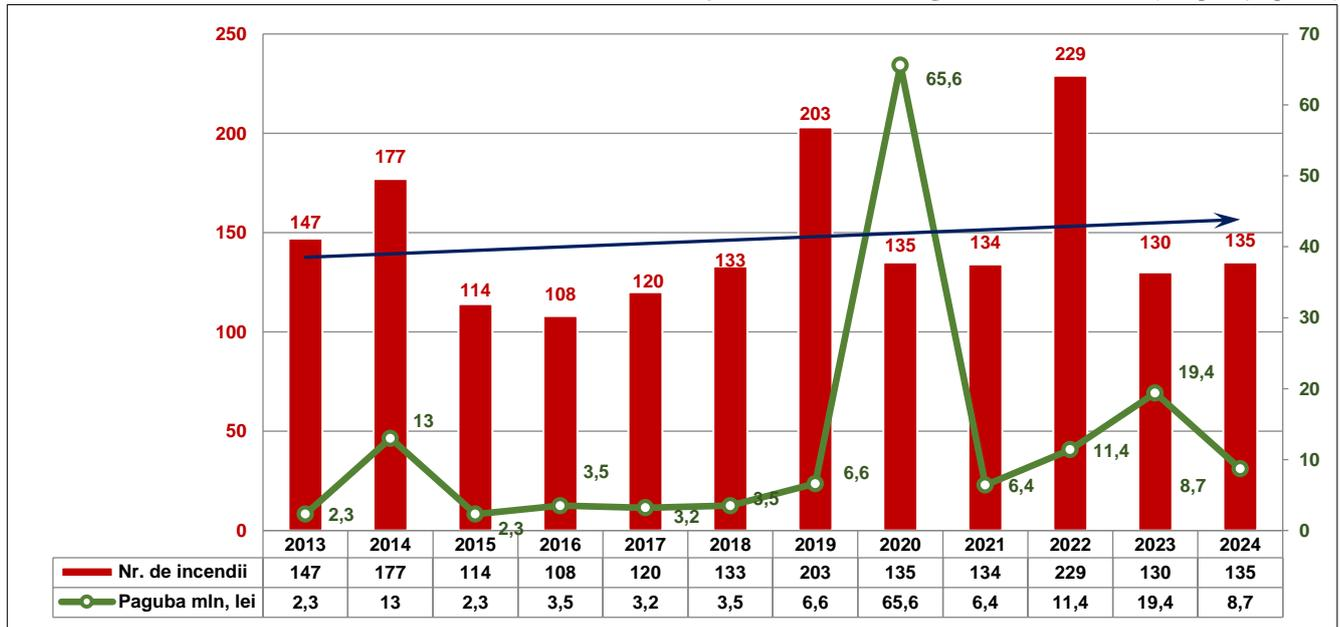
2. Incendiile

În martie 2024 au fost înregistrate **135 incendii** și un prejudiciul material cauzat în sumă de **8 mln 673 mii lei**.

În graficul de mai jos (*Grafic nr.3*), pe ani (2013 – 2024), sunt distribuite incendiile și prejudiciul material înregistrate pe parcursul lunii martie.

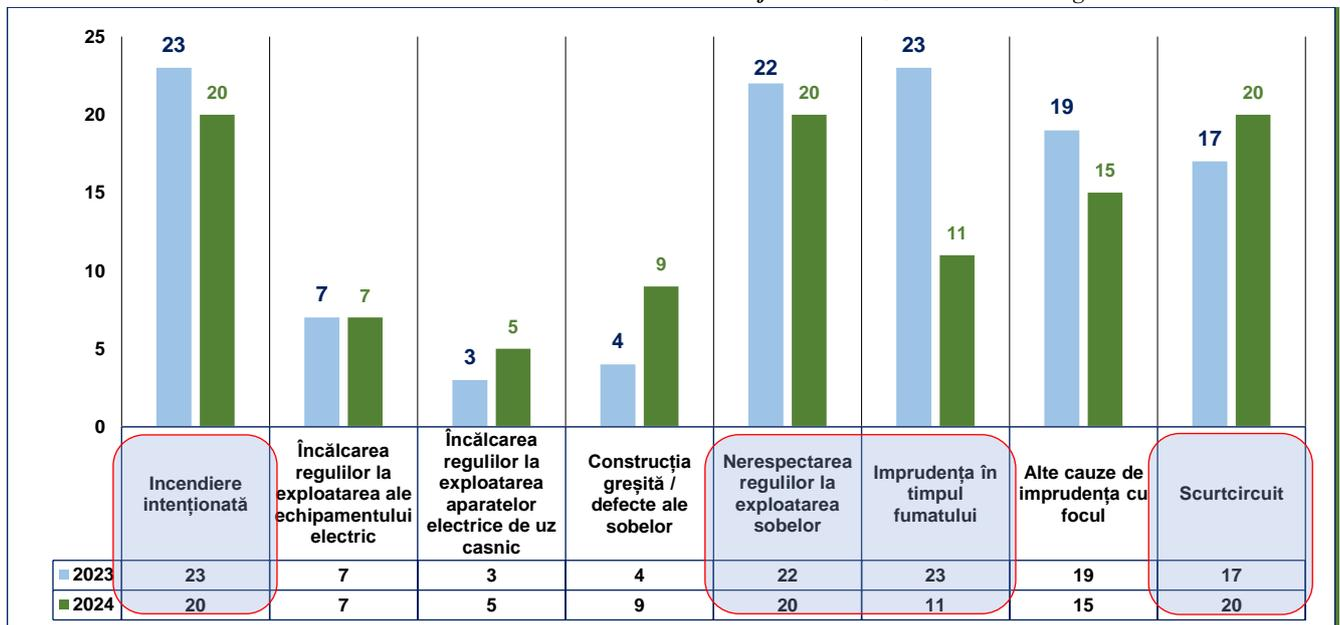
În conformitate cu graficul nr.3, constatăm o tendință stabilă de majorare a incendiilor și pagubei materiale înregistrate în urma lor.

Grafic nr.3 Incendiile înregistrate în luna martie (comparație pe ani)



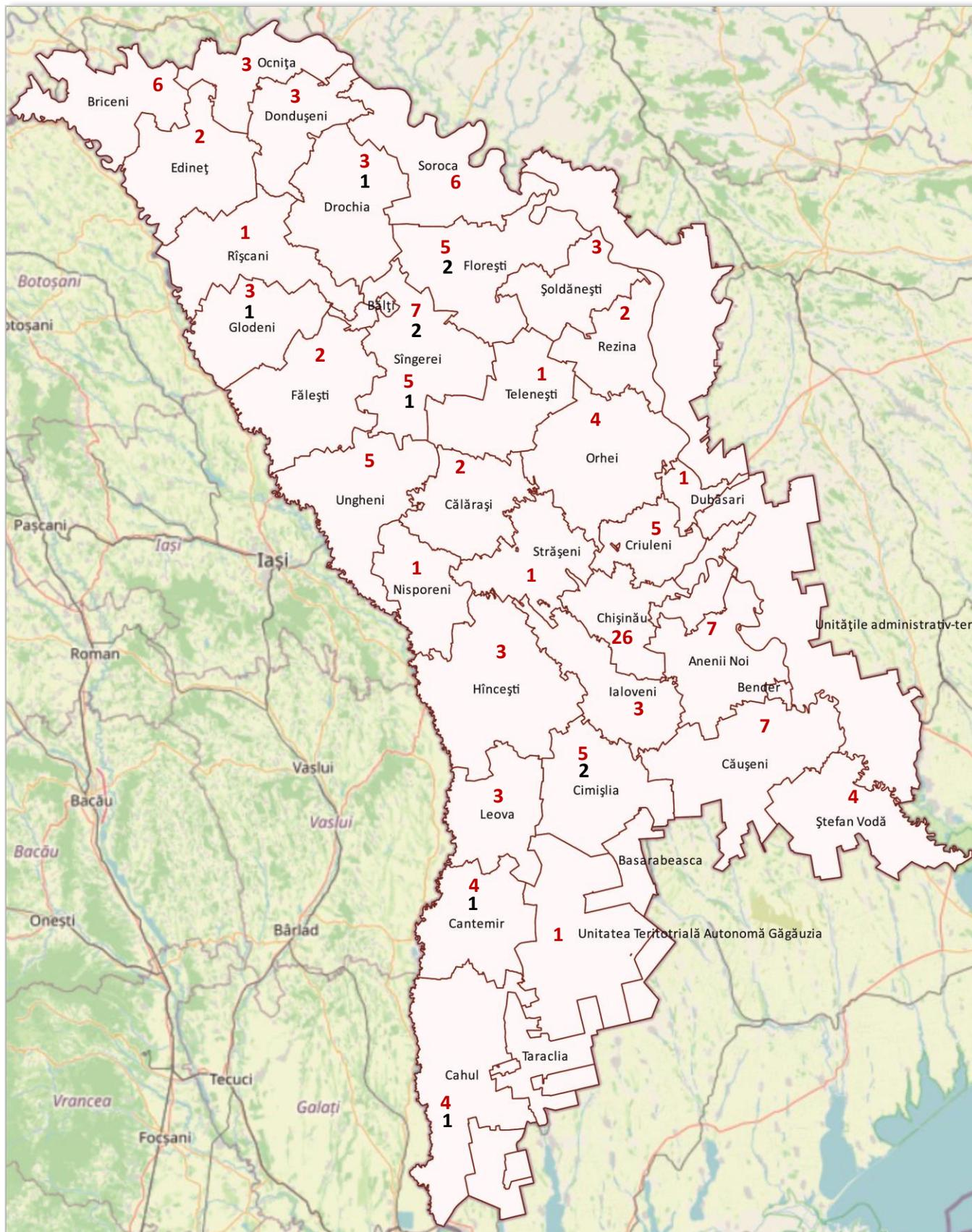
În conformitate cu baza de date statistică a Inspectoratului, cele mai frecvente cauze ale incendiilor în luna martie a anului 2024 sunt (*Grafic nr.4*):

Grafic nr.4 Cauzele incendiilor înregistrate în luna martie 2024





2.1. Distribuirea incendiilor și persoanelor decedate



LEGENDĂ

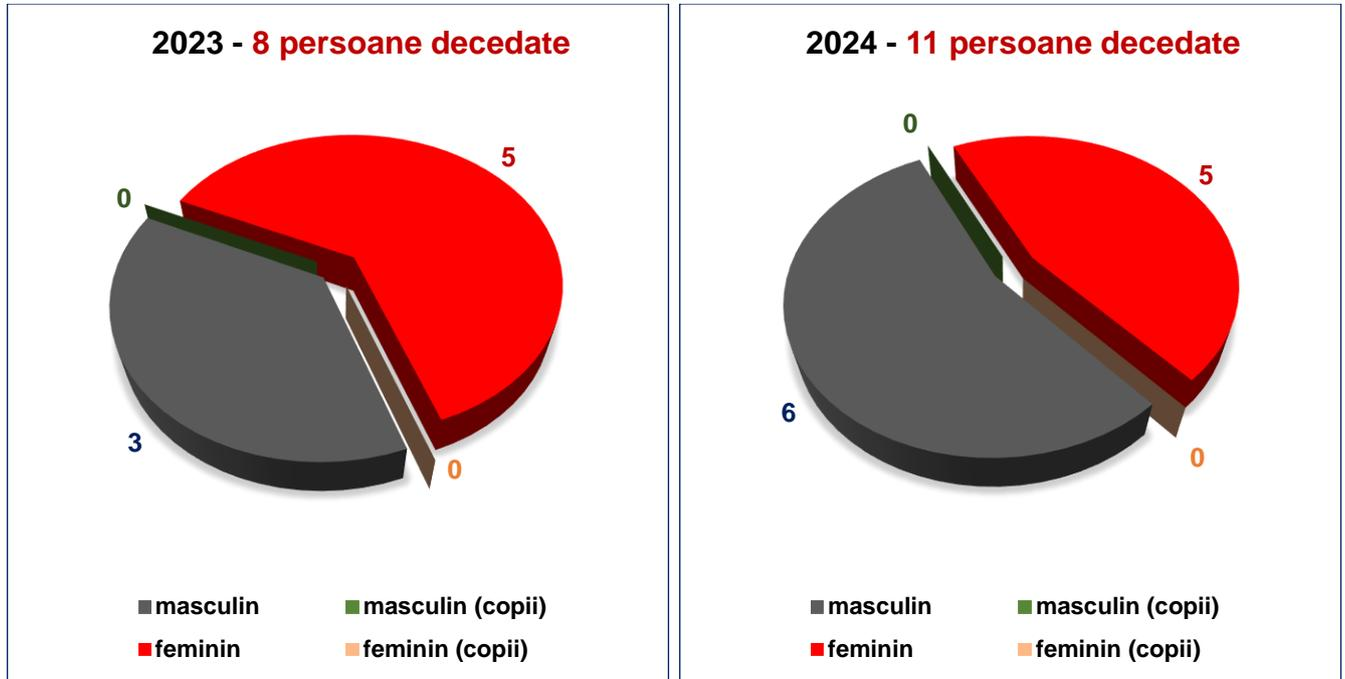
00 – numărul de incendii

00 – cadavre depistate în urma incendiilor

2.2. Persoane decedate și traumatate la incendii

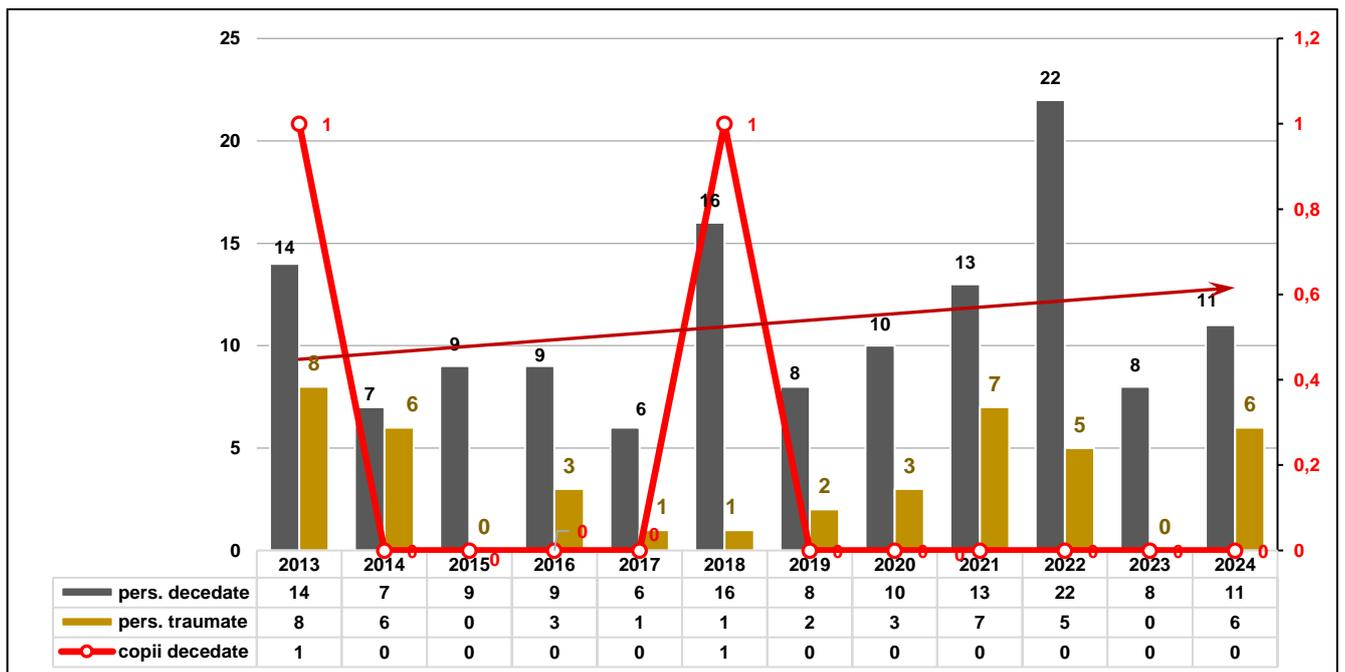
În perioada de raport în incendii au decedat **11** persoane, inclusiv **0** copii, și au fost traumatate **6** persoane (*Grafic nr.5*).

Grafic nr.5 Descrierea pe sex a persoanelor decedate în luna martie (comparație 2023 / 2024)



În graficul nr.6, pe ani (2013 – 2024), sunt distribuite persoane decedate (inclusiv copii) și persoane traumatate la incendii, înregistrate pe parcursul lunilor ianuarie - martie.

Grafic nr.6 Persoane decedate, inclusiv copii, și persoane traumatate în luna martie (comparație pe ani)

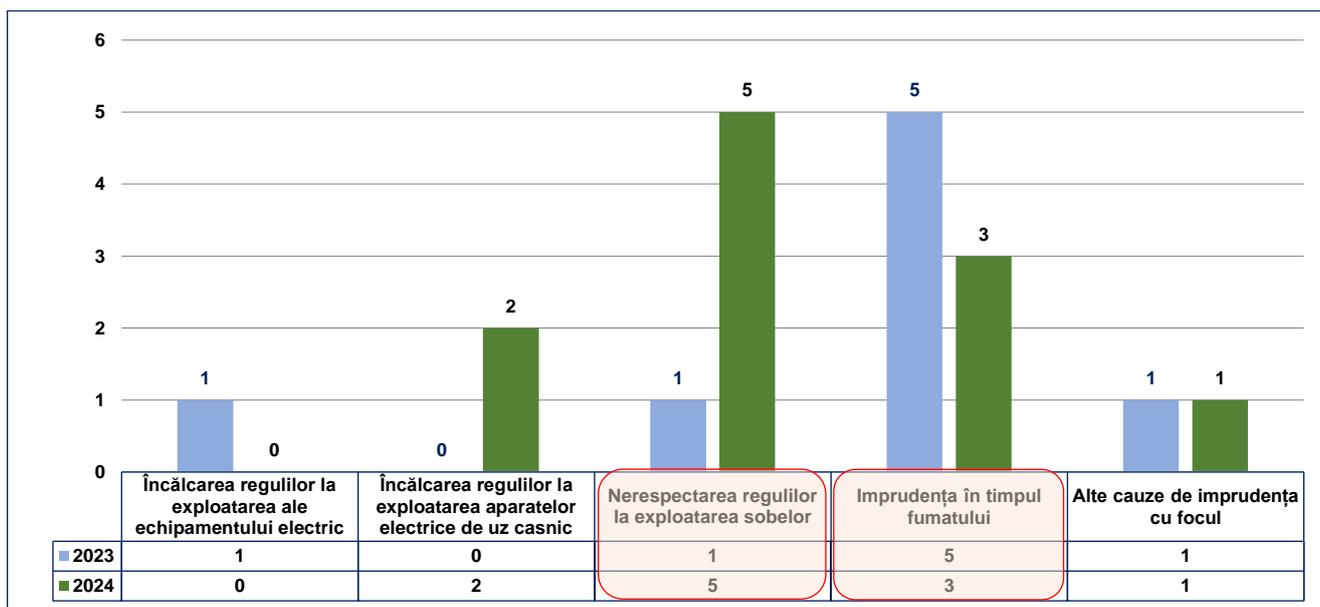


2.3. Cauzele ale incendiilor ce au provocat decesul persoanelor la incendii

Cele mai frecvente cauze ale incendiilor în luna martie a anului 2024 în urma cărora au fost depistate cadavre (*Grafic nr.7*):

- ✓ *Nerespectarea regulilor de apărare împotriva incendiilor la exploatarea sobelor și canalelor de evacuare a fumului – 5 persoane decedate;*
- ✓ *Imprudența în timpul fumatului – 3 persoane decedate.*

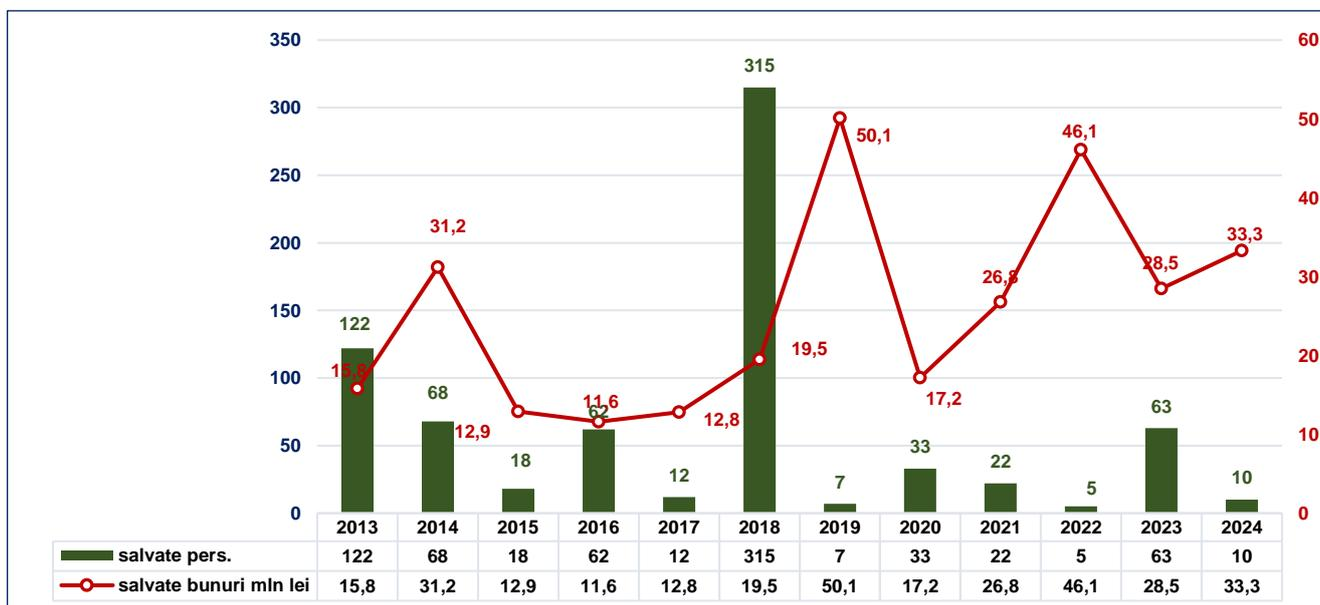
Grafic nr.7 Cauzele ale incendiilor în urma cărora au fost depistate cadavre, luna martie (comparație 2023 / 2024)



2.4. Persoane și bunuri materiale salvate la incendii

În luna martie a anului 2024, au fost salvate **10 persoane** și bunuri materiale în suma de **33 mln 286 mii 500 lei**.

Grafic nr.8 Persoane și suma bunurilor materiale salvate în luna martie (comparație pe ani)



2.5. Intervenția IGSU conform nivelului sporit de intervenție (nivelului II)

La data de 15 martie, subdiviziunile IGSU din capitală au fost solicitate să intervină la lichidarea unui incendiu conform nivelului sporit de intervenție (nivelului II de intervenție) pe strada Columna nr.170/C din municipiul Chișinău.

Apelul la Serviciul 112 a fost recepționat la ora 14:27.

Potrivit informației, un depozit cu tehnică a fost cuprins de flăcări. La fața locului au fost îndreptate **9** echipe de pompieri și salvatori cu un efectiv de **51** angajați IGSU.



Ajunghând la fața locului, salvatorii au stabilit că focul a cuprins o suprafață de **800 m²** din căptușeala clădirii afectate, în care nu erau depozitate careva bunuri materiale.



Datorită intervenției operative a pompierilor, arderea a fost localizată către ora 14:43, fiind salvate clădirile adiacente.



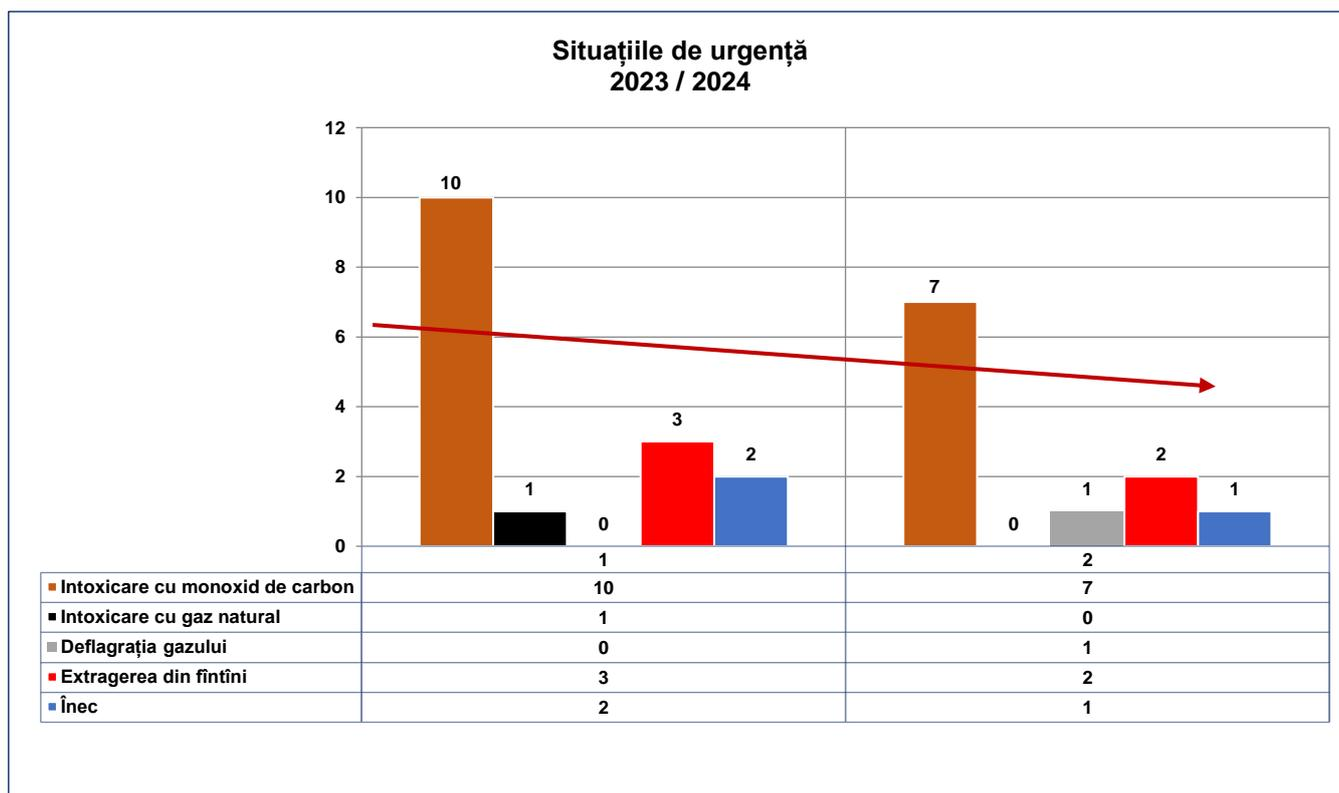
3. Situații de urgență cu impact asupra populației

Pe parcursul lunii martie a anului 2024 au fost înregistrate **84** situații de urgență (SU), comparativ cu 101 SU în anul 2023, dintre care:

INDICII STATISTICI
despre numărul situații de urgență cu impact asupra populației,
înregistrate în Republica Moldova pe parcursul 01.03.2024 - 31.03.2024
(informația sumară)

Situația de urgență	Total		Decedați		Traumați		Inoxicați		Salvați					
	SU, numărul	sinistrați, pers.	persoane	inclusiv copii	persoane	inclusiv copii	persoane	inclusiv copii	persoane	inclusiv copii				
Deblocarea de ușă (apartamente, case, lift) cu depistarea/salvarea persoanei	73	75	17	0	0	0	0	0	58	14				
Intoxicarea cu monoxid de carbon (cazane, sobe, etc., cu combustibil solid)	5	13	0	0	0	0	13	9	0	0				
Intoxicare cu monoxid de carbon de la aparatele de încălzire cu gaze naturale	2	5	0	0	0	0	5	3	0	0				
Deflagrație gazului acumulat în urma scurgerii de gaze naturale	1	2	0	0	2	1	0	0	0	0				
Extragerea din fântini	2	2	2	0	0	0	0	0	0	0				
Înec	1	1	1	0	0	0	0	0	0	0				
Total:	84 situații de urgență													
<i>Persoane sinistrate în urma SU (informația sumară):</i>	98	inclusiv copii	20		inclusiv copii	2		inclusiv copii	18		inclusiv copii	58		inclusiv copii
	f		m	f		m	f		m	f		m	f	
	59	39	27	8	12	0	2	0	1	11	7	12	38	20

Grafic nr. 6 Situații de urgență, luna martie (comparație 2023 / 2024)

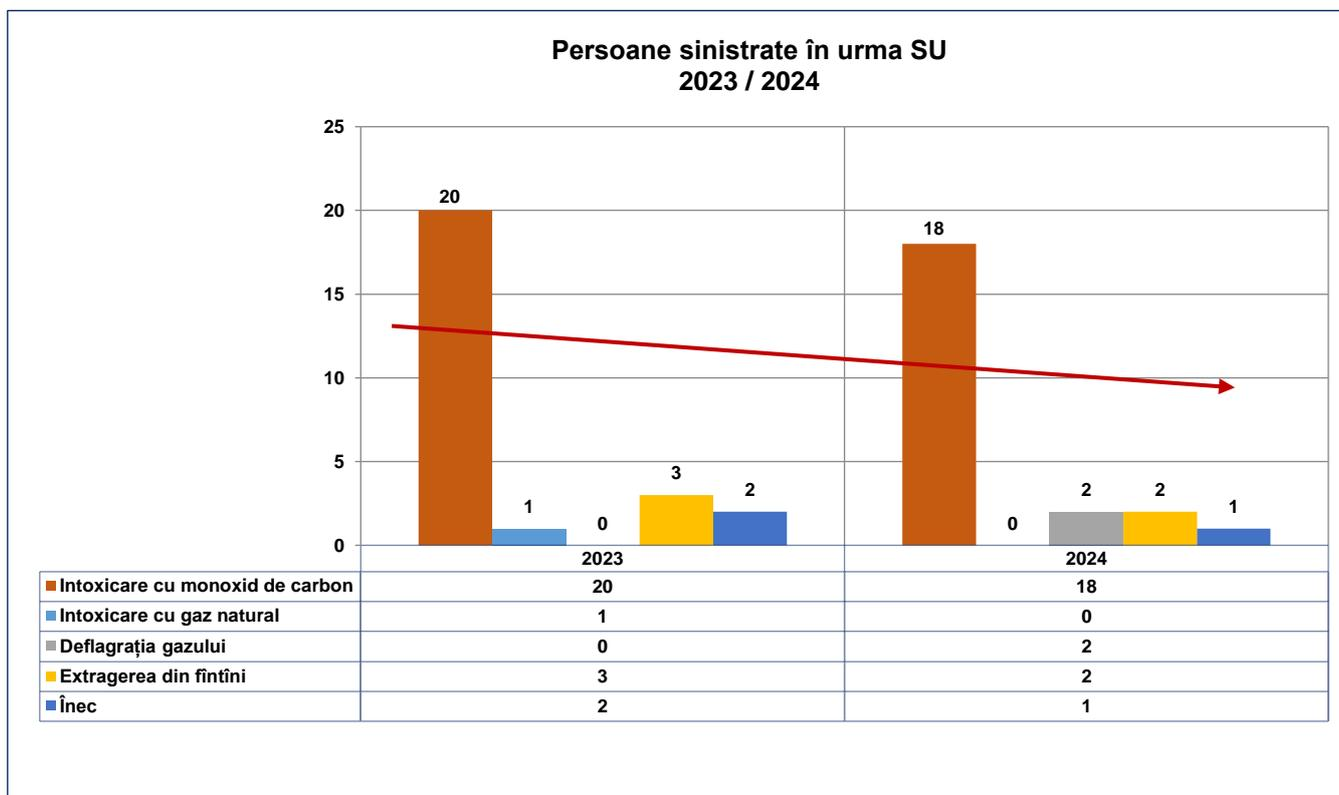




În perioada de raport, în urma SU înregistrate, au fost identificați **98** sinistrați (116 în anul 2023), dintre care:

- **20** persoane decedate;
- **2** persoane traumatate (inclusiv **1** copil);
- **18** persoane intoxicate (inclusiv **12** copii);
- **58** persoane salvate (inclusiv **14** copii).

Grafic nr. 6 Persoane sinistrate în urma SU (comparație 2023 / 2024)



Atenție!

Informația reflectată mai sus este o analiză a situațiilor excepționale, incendiilor și situațiilor de urgență, cât și a pagubelor materiale asociate acestora în perioadele respective și sunt susceptibile de actualizări ulterioare în funcție de evoluția situațiilor de interes în Republica Moldova.